

[Przewodnik użytkownika](#) > Obsługa dokumentów typu Delegacja oraz Zaliczka

Menu

1. [Delegacja](#)
2. [Koszty podróży](#)
3. [Rozliczenie kosztów delegacji](#)
 - 3.1 [Koszty podróży](#)
 - 3.2 [Rozliczenie delegacji](#)
4. [Zaliczka](#)
5. [Rozliczenie zaliczki](#)
6. [Uwagi dodatkowe](#)

System eDokumenty od wersji numer 3.8.31-beta obsługuje dokumenty typu Delegacja oraz Zaliczka. Proces ten jest obsługiwany przez procedurę *DELEGACJA KRAJOWA*, która dzieli się na kilka etapów:

- wypełnienie wniosku,
- oszacowanie wniosku i rejestracja kosztów,
- akceptacja kierownika,
- akceptacja szefa,
- rozliczenie delegacji.

Delegacja

Pierwszym krokiem w procesie jest wypełnienie wniosku delegacji. Formularz delegacji składa się z podstawowych pól jak pokazano na rysunku poniżej:

Szczegóły	Koszty podróży	Rozliczenie	Instrukcje	Cechy	Powiązania	Komentarze
Numer:	DEL/AS/15/15	<input checked="" type="checkbox"/> Generuj numer	Data od:	2015-07-28 08:00	Dodano:	2015-07-28
Opis:	(Nr DEL/AS/15/15) - Prezentacja rozwiązań i produktów Baba Jaga Sp. z o.o.		Data do:	2015-07-28 16:00		
Delegowany:	Cacko Barbara - Asystent Zarządu		Śr. transportu:	Fiat Panda		
Zlecający:	Systemu Administrator - Demo Sp. z o.o.		Zastępczy:	Volvo S60		
Skąd:	Demo Sp. z o.o. ul. Przemysłowa 90 lo		Zaliczka:	200.00 PLN	na pokrycie wydatków wyjazdu	
Dokąd:	Baba Jaga Sp. z o.o. Sienna 3 10, 31-0		Uwagi:			
Nr sprawy:	DH.AS.SPR.9.2015 - Prezentacje		Status:	-- wybierz --		
Typ dok.:	-- wybierz --		Procedura:	DELEGACJA		

(Delegacja)

Po wypełnieniu formularza oraz zapisaniu pojawiają się dodatkowe zakładki:

- Koszty podróży
- Rozliczenie

W tym momencie możemy zakończyć pierwszy etap procedury - *Wypełnienie wniosku* klikając zaakceptuj.

Delegacja - (Nr DEL/AS/15/15) - Prezentacja rozwiązań i produktów Baba Jaga Sp. z o.o.

Przełączniki: Przełącznik 2

Szczegóły Koszty podróży Rozliczenie Instrukcje Cechy Powiązania Komentarze

Numer: DEL/AS/15/15 ☒ Generuj numer Data od: Data do: Śr. transportu: Zastępczy: Zaliczka: Uwagi: Status: Procedura:

Opis: (Nr DEL/AS/15/15) - Prezentacja rozwiązań i produktów Baba Jaga Sp. z o.o.

Delegowany: Cacko Barbara - Asystent Zarządu Zlecający: Systemu Administrator - Demo Sp. z o.o. Skąd: Demo Sp. z o.o. ul. Przemysłowa 90 lo Dokąd: Baba Jaga Sp. z o.o. Sienna 3 10, 31-04 Nr sprawy: DH.AS.SPR.9.2015 - Prezentacje Typ dok.: -- wybierz --

DELEGACJA

Aktualny etap: **UZUPEŁNIJ POLA**

Proszę uzupełnić Zlecającego, Delegowanego,

Potwierdź załatwienie

Plat Panda Volvo S60 200.00 PLN na pokrycie wydatków wyjazdu -- wybierz -- DELEGACJA

(Akceptacja wypełnionego wniosku)

Po zaakceptowaniu wypełnienia wniosku pojawia się informacja, iż etap ten jest zakończony:

Delegacja - (Nr DEL/AS/15/15) - Prezentacja rozwiązań i produktów Baba Jaga Sp. z o.o.

Przełączniki:

Szczegóły Koszty podróży Rozliczenie Instrukcje Cechy Powiązania Komentarze

Numer: DEL/AS/15/15 ☒ Generuj numer Data od: Data do: Śr. transportu: Zastępczy: Zaliczka: Uwagi: Status: Procedura:

Opis: (Nr DEL/AS/15/15) - Prezentacja rozwiązań i produktów Baba Jaga Sp. z o.o.

Delegowany: Cacko Barbara - Asystent Zarządu Zlecający: Systemu Administrator - Demo Sp. z o.o. Skąd: Demo Sp. z o.o. ul. Przemysłowa 90 lo Dokąd: Baba Jaga Sp. z o.o. Sienna 3 10, 31-04 Nr sprawy: DH.AS.SPR.9.2015 - Prezentacje Typ dok.: -- wybierz --

DELEGACJA

Aktualny etap: **POTWIERDZENIE GOTOWOŚCI DO PRZYGOTOWANIA WYDRUKU**

Do wykonania przez: Dodano: 2015-07-28 Asystent Zarządu - Barbara Cacko

Potwierdź załatwienie

200.00 PLN na pokrycie wydatków wyjazdu -- wybierz -- DELEGACJA

(Wypełniony wniosek)

Wniosek przechodzi do następnego etapu, jakim jest oszacowanie wniosku i rejestracja kosztów.

Przejdź do [menu](#)

Rozliczenie kosztów delegacji

Istotnym etapem tego procesu jest rozliczenie kosztów delegacji. Następuje on po zaakceptowaniu dokumentu przez kolejnych przełożonych oraz inne osoby odpowiedzialne. Operacje te wykonujemy w ramach zakładki *Koszty podróży* oraz *Rozliczenie*.


Koszty podróży

W zakładce Koszty podróży możemy zarejestrować wszystkie odbyte podróże w ramach danej delegacji oraz wpisać koszty tych podróży, które posłużą do rozliczenia delegacji:

Wyjazd	Data wyj.	Stan licznika	Przyjazd	Data przyj.	Stan licznika	Śr. lok.	L. km.	Koszt

(Koszt podróży)






Po zarejestrowaniu kosztu na zakładce Rozliczenie zaktualizuje się wartość w polu Koszty podróży (jeśli nie zrobi się to automatycznie należy użyć przycisku Odśwież listę z paska przycisków).

Oprócz ręcznego dodawania kosztów podróży możemy również wygenerować podstawowe koszty związane z delegacją takie jak wyjazd na delegację i przyjazd z delegacji. Służy do tego ikona  po kliknięciu której otrzymujemy komunikat zatwierdzający generowanie:

Wyjazd	Data wyj.	Stan licznika	Przyjazd	Data przyj.	Stan licznika	Śr. lok.	L. km.	Koszt

(Potwierdzenie generowanie podstawowych kosztów podróży)

Zatwierdzenie skutkuje wygenerowaniem kosztów jak pokazano na poniższym zrzucie:

Szczegóły Koszty podróży Rozliczenie Instrukcje Cechy Powiązania Komentarze								
								
Wyjazd	Data wyj.	Stan licznika	Przyjazd	Data przyj.	Stan licznika	Śr. lok.	L. km.	Koszt
Zabrze	2015-07-28 08:00		Kraków	2015-07-28 09:00		Fiat Panda		0.00 zł
Kraków	2015-07-28 15:00		Zabrze	2015-07-28 16:00		Fiat Panda		0.00 zł






(Podstawowe koszty)

W przypadku jeśli wybrany zasób będzie posiadał wypełnione pole "Stawka podstawowa" oraz adres klienta umieszczony w polu "Dokąd" będzie posiadał wypełnione pole "Odległość" system automatycznie obliczy wartość tej podróży. W przeciwnym przypadku należy ręcznie wprowadzić dane podróży, co pokazuje poniższy rysunek:

Delegacja - (Nr DEL/AS/15/15) - Prezentacja rozwiązań i produktów Baba Jaga Sp. z o.o.

Przełączniki: Przekaz, Dodaj do sprawy, Zablokuj, Wzrost, Drukuj, Wyślij

Szczegóły Koszty podróży Rozliczenie Instrukcje Cechy Powiązania Komentarze

Wyjazd	Data wyj.	Stan licznika	Przyjazd	Data przyj.	Stan licznika	Śr. lok.	L. km.	Koszt
Zabrze	2015-07-28 08:00		Kraków	2015-07-28 09:00		Fiat Panda		0.00 zł
Kraków	2015-07-28 15:00		Zabrze	2015-07-28 16:00		Fiat Panda		0.00 zł

Koszt podróży

Wyjazd:

Data wyjazdu: Stan licznika:

Przyjazd:

Data przyjazdu: Stan licznika:

Śr. transportu:

Liczba km.: Koszt:

Opis:

18

(Uzupełnianie kosztów podróży)

Po uzupełnieniu danych widoczne jest wyliczenie kosztów podróży:

[illegible]

(Uzupełnione koszty podróży)

Podczas wypełniania delegacji kluczowym pytaniem, który zadaje sobie każdy użytkownik, to jest ilość kilometrów od miejsca wyjazdu do celu podróży. System eDokumenty pozwala w prosty sposób sprawdzić liczbę km w kilku prostych krokach.

Na początku będąc w karcie delegacji w zakładce *Ogólne* przechodzimy do pola *Dokąd*. Zauważymy, że obok wybranego kontrahenta znajduje się niebieska ikona z literką *i*.

Szczegóły	Koszty podróży	Rozliczenie	Instrukcje	Cechy
Numer:	<input type="text" value="DEL/AS/15/15"/>		<input checked="" type="checkbox"/> Generuj numer	
Opis:	<input type="text" value="(Nr DEL/AS/15/15) - Prezentacja rozwiązań i produktów Baba Jaga Sp. z o.o."/>			
Delegowany:	<input type="text" value="Cacko Barbara - Asystent Zarządu"/>			
Zlecający:	<input type="text" value="Systemu Administrator - Demo Sp. z o.o."/>			
Skąd:	<input type="text" value="Demo Sp. z o.o. ul. Przemysłowa 90 lo"/>		<input type="button" value="✖"/>	<input type="button" value="📄"/>
Dokąd:	<input type="text" value="Baba Jaga Sp. z o.o. Sienna 3 10, 31-04"/>		<input type="button" value="✖"/>	<input type="button" value="📄"/>
Nr sprawy:	<input type="text" value="DH.AS.SPR.9.2015 - Prezentacje"/>		<input type="button" value="✖"/>	
Typ dok.:	<input type="text" value="-- wybierz --"/>		<input type="button" value="✖"/>	<input type="button" value="✚"/>

(Otwieranie karty klienta z poziomu karty delegacji)

Klikając w tę ikonę uruchamia się karta kontrahenta, na której w karcie *Ogólne* jest link **Pokaż trasę**.

(Otwieranie karty klienta z poziomu karty delegacji)

Kliknięcie w ten przycisk

Przejdź do [menu](#)

Rozliczenie delegacji

Zakładka rozliczenie umożliwia wprowadzenie dodatkowych kosztów związanych z delegacją. Wprowadzenie kosztu można dokonać na dwa sposoby:

- Szybkie dodanie nowego dokumentu typu Faktura VAT - przycisk nowy z ikoną plusika
- Utwórz fakturę VAT - przycisk nowy bez ikony plusika

Różnica w działaniu polega na tym, że w przypadku nowy bez plusika definiujemy fakturę poprzez formularz natomiast z plusikiem opcja pozwala na automatyczne dodanie faktury pomijając formularz.

Pozycja	Wartość
Za pomoc w prezentacji (Nr FV002/06/2015; 100 PLN)	100.00 zł

(Rozliczenie delegacji)

Po dodaniu kosztu możemy go edytować bezpośrednio z listy. Edycji podlegają pola Opis oraz Wartość (brutto). Zatwierdzenie odbywa się poprzez wyjście z pola lub kliknięcie przycisku ENTER. Po aktualizacji dokumentu następuje aktualizacja podsumowania delegacji.

W przypadku podsumowania dodatkowo mamy możliwość wypełnienia takich danych jak:

- Ryczałt za przejazdy
- Diety
- Noclegi ryczałty

Wszystkie te pola są edytowane bezpośrednio z listy wystarczy kliknąć w pole, wprowadzić wartość i zatwierdzić.

[illegible]

(Podsumowanie rozliczenia)

Przejdź do [menu](#)

Zaliczka

Formularz zaliczki składa się z podstawowych pól jak pokazano na rysunku poniżej:

Zaliczka - (Nr ZAL/AS/1/15) - Zaliczka

Przełączniki: Przekaz Dołącz do sprawy

Szczegóły Rozliczenie Instrukcje Powiązania Komentarze

Numer: ☒ Generuj numer Uwagi:

Opis:

Nr sprawy:

Status:

Procedura:

Dla:

Wartość:

(Zaliczka)

Przejdź do [menu](#)

Rozliczenie zaliczki

Po wypełnieniu formularzu oraz zapisaniu pojawia się dodatkowa zakładka Rozliczenie:

[illegible]

(Rozliczenie zaliczki)

Podobnie jak w przypadku zakładki Rozliczenie na Delegacji tak samo działa zakładka Rozliczenie dla Zaliczki (dodanie oraz edycji kosztu).

Przejdź do [menu](#)

Dodatkowe uwagi

W przypadku faktur tworzonych do rozliczania kosztów delegacji oraz zaliczek nie ma obecnie możliwości podglądu ich bezpośrednio z listy dokumentów.

W momencie przekazywania delegacji lub zaliczki automatycznie następuje przekazanie tych faktur zgodnie z deklaracją dla dokumentu nadrzędnego.

Akcja workflow [Eksport dokumentu do systemu zew](#) również automatycznie eksportuje dokumenty podrzędne w przypadku eksportu delegacji lub zaliczki.

Przejdź do [menu](#)