

[Przewodnik użytkownika](#) > Obsługa dokumentów typu Delegacja oraz Zaliczka

System eDokumenty od wersji numer 3.8.31-beta obsługuje dokumenty typu Delegacja oraz Zaliczka.

Delegacja

Formularz delegacji składa się z podstawowych pól jak pokazano na rysunku poniżej:

Szczegóły		Koszty podróży	Rozliczenie	Instrukcje	Cechy	Powiązania	Komentarze
Numer:	DEL/AS/15/15	<input checked="" type="checkbox"/> Generuj numer	Data od:	2015-07-28 08:00	Dodano:	2015-07-28	
Opis:	(Nr DEL/AS/15/15) - Prezentacja rozwiązań i produktów Baba Jaga Sp. z o.o.			Data do:	2015-07-28 16:00		
Delegowany:	Cacko Barbara - Asystent Zarządu		Śr. transportu:	Fiat Panda			
Zlecający:	Systemu Administrator - Demo Sp. z o.o.		Zastępczy:	Volvo S60			
Skąd:	Demo Sp. z o.o. ul. Przemysłowa 90 lo		Zaliczka:	200.00 PLN	na pokrycie wydatków wyjazdu		
Dokąd:	Baba Jaga Sp. z o.o. Sienna 3 10, 31-0		Uwagi:				
Nr sprawy:	DH.AS.SPR.9.2015 - Prezentacje		Status:	-- wybierz --			
Typ dok.:	-- wybierz --		Procedura:	DELEGACJA			

(Delegacja)

Po wypełnieniu formularza oraz zapisaniu pojawiają się dodatkowe zakładki:

- Koszty podróży
- Rozliczenie

Koszty podróży

W ramach zakładki Koszty podróży możemy zarejestrować wszystkie odbyte podróże w ramach danej delegacji oraz wpisać koszty tych podróży, które posłużą do rozliczenia delegacji:

Delegacja - (Nr DEL/AS/15/15) - Prezentacja rozwiązań i produktów Baba Jaga Sp. z o.o.

Szczegóły Koszty podróży Rozliczenie Instrukcje Cechy Powiązania Komentarze

Numer: DEL/AS/15/15 ☒ Generuj numer Data od: Data do: Śr. transportu: Zastępczy: Zaliczka: Uwagi: Status: Procedura:

Opis: (Nr DEL/AS/15/15) - Prezentacja rozwiązań i produktów Baba Jaga Sp. z o.o.

Delegowany: Cacko Barbara - Asystent Zarządu Zlecający: Systemu Administrator - Demo Sp. z o.o. Skąd: Demo Sp. z o.o. ul. Przemysłowa 90 lo Dokąd: Baba Jaga Sp. z o.o. Sienna 3 10, 31-04 Nr sprawy: DH.AS.SPR.9.2015 - Prezentacje Typ dok.: -- wybierz --

DELEGACJA
Aktualny etap: **UZUPEŁNIJ POLA**
Proszę uzupełnić Zlecającego, Delegowanego,
Potwierdź załatwienie

(Koszt podróży)

Po zarejestrowaniu kosztu na zakładce Rozliczenie zaktualizuje się wartość w polu Koszty podróży (jeśli nie zrobi się to automatycznie należy użyć przycisku Odśwież listę z paska przycisków).

Rozliczenie delegacji

Zakładka rozliczenie umożliwia wprowadzenie dodatkowych kosztów związanych z delegacją. Wprowadzenie kosztu można dokonać na dwa sposoby:

- Szybkie dodanie nowego dokumentu typu Faktura VAT - pierwszy przycisk
- Utwórz fakturę VAT - drugi przycisk na pasku

Różnica w działaniu polega na tym, że w przypadku drugiego definiujemy fakturę poprzez formularz natomiast pierwsza opcja pozwala na automatyczne dodanie faktury pomijając formularz.

Delegacja - (Nr DEL/AS/15/15) - Prezentacja rozwiązań i produktów Baba Jaga Sp. z o.o.

Szczegóły Koszty podróży **Rozliczenie** Instrukcje Cechy Powiązania Komentarze

Numer: DEL/AS/15/15 ☒ Generuj numer Data od: Data do: Śr. transportu: Zastępczy: Zaliczka: Uwagi: Status: Procedura:

Opis: (Nr DEL/AS/15/15) - Prezentacja rozwiązań i produktów Baba Jaga Sp. z o.o.

Delegowany: Cacko Barbara - Asystent Zarządu Zlecający: Systemu Administrator - Demo Sp. z o.o. Skąd: Demo Sp. z o.o. ul. Przemysłowa 90 lo Dokąd: Baba Jaga Sp. z o.o. Sienna 3 10, 31-04 Nr sprawy: DH.AS.SPR.9.2015 - Prezentacje Typ dok.: -- wybierz --

DELEGACJA
Aktualny etap: **POTWIERDZENIE GOTOWOŚCI DO PRZYGOTOWANIA WYDRUKU**
Do wykonania przez: Dodano: 2015-07-28
Asystent Zarządu - Barbara Cacko
Potwierdź załatwienie






(Rozliczenie delegacji)

Po dodaniu kosztu możemy go edytować bezpośrednio z listy. Edycji podlegają pola Opis oraz Wartość (brutto). Zatwierdzenie odbywa się poprzez wyjście z pola lub kliknięcie przycisku ENTER. Po aktualizacji dokumentu następuje aktualizacja podsumowania delegacji.

W przypadku podsumowania dodatkowo mamy możliwość wypełnienia takich danych jak:

- Ryczałt za przejazd
- Diety
- Noclegi ryczałty






Wszystkie te pola są edytowane bezpośrednio z listy wystarczy kliknąć w pole, wprowadzić wartość i zatwierdzić.

Szczegóły Koszty podróży Rozliczenie Instrukcje Cechy Powiązania Komentarze								
								
Wyjazd	Data wyj.	Stan licznika	Przyjazd	Data przyj.	Stan licznika	Śr. lok.	L. km.	Koszt


(Podsumowanie rozliczenia)

Zaliczka

Formularz zaliczki składa się z podstawowych pól jak pokazano na rysunku poniżej:

Szczegóły Koszty podróży Rozliczenie Instrukcje Cechy Powiązania Komentarze								
								
Wyjazd	Data wyj.	Stan licznika	Przyjazd	Data przyj.	Stan licznika	Śr. lok.	L. km.	Koszt

eDokumenty 4.8.38

 Wybrana akcja utworzy koszt podróży dla wyjazdu na delegację oraz przyjazdu z delegacji uwzględniając dane podane na karcie Ogólne.

Czy na pewno chcesz wygenerować te koszty?

Tak Anuluj

(Zaliczka)

Rozliczenie zaliczki

Po wypełnieniu formularzu oraz zapisaniu pojawia się dodatkowa zakładka Rozliczenie:

Szczegóły

Koszty podróży






Rozliczenie

Instrukcje

Cechy

Powiązania

Komentarze



Wyjazd	Data wyj.	Stan licznika	Przyjazd	Data przyj.	Stan licznika	Śr. lok.	L. km.	Koszt
Zabrze	2015-07-28 08:00		Kraków	2015-07-28 09:00		Fiat Panda		0.00 zł
Kraków	2015-07-28 15:00		Zabrze	2015-07-28 16:00		Fiat Panda		0.00 zł

(Rozliczenie zaliczki)

Podobnie jak w przypadku zakładki Rozliczenie na Delegacji tak samo działa zakładka Rozliczenie dla Zaliczki (dodanie oraz edycji kosztu).

Dodatkowe uwagi

W przypadku faktur tworzonych do rozliczania kosztów delegacji oraz zaliczek nie ma obecnie możliwości podglądu ich bezpośrednio z listy dokumentów.

W momencie przekazywania delegacji lub zaliczki automatycznie następuje przekazanie tych faktur zgodnie z deklaracją dla dokumentu nadrzędnego.

Akcja workflow [Eksport dokumentu do systemu zew](#) również automatycznie eksportuje dokumenty podrzędne w przypadku eksportu delegacji lub zaliczki.