

[Podręcznik użytkownika](#) > [Zadania](#) > Wydruk listy zadań

Wydruk listy zadań

Listę zadań możemy wydrukować w formie tabeli w widoku takim, jak aktualnie wyświetlany (w tym: uwzględniający grupowanie). Aby tego dokonać, klikamy ikonę **Drukuj** w **Pasku narzędzi** i wybieramy z rozwiniętego menu odpowiednią pozycję:

- **Wszystkie pozycje**, jeżeli chcemy wydrukować pełną listę
- **Widoczne pozycje**, jeżeli chcemy wydrukować listę pozycji widoczną na ekranie











Uwaga

Pierwsza opcja dotyczy tylko tabeli, tzn. zaznaczenie filtrów po lewej stronie nie spowoduje, że wydrukowane zostaną również elementy, które nie spełniają kryteriów filtrowania.

Wydruk listy zadań obrazuje poniższy przykład.

Przykład

W tabeli znajduje się 30 elementów. Łamanie strony zostało ustalone na co 10 elementów.

	Temat	Czas	Od	Do	Sprawa
	omówienie problemu	30m	2015-07-14 06:00	2015-07-14 06:30	DK.AS.011-1/15 Nowe ławki w parku
	poszerzyć ławkę	30m	2015-08-03 08:00	2015-08-03 08:30	DK.AS.011-1/15 Nowe ławki w parku
	zoptymalizować wymiary - obliczenia	30m	2015-07-17 06:30	2015-07-17 07:00	DK.AS.011-1/15 Nowe ławki w parku
	Poza biurem	4h	2015-08-10 12:00	2015-08-10 16:00	
	Przygotować paczkę do wysyłki	30m	2015-08-11 09:00	2015-08-11 09:30	
	Narada ws. zmian layoutu	1h	2015-08-11 10:15	2015-08-11 11:15	
	Impreza integracyjna	5h	2015-08-14 15:30	2015-08-14 20:30	
	Analiza	119h30m	2015-08-14 09:30	2015-08-19 09:00	
	Zrobić zadanie domowe	20h30m	2015-08-14 12:00	2015-08-15 08:30	
		152h			
	Mój nowy klient				
	zadanie, a co	30m	2015-08-02 15:30	2015-08-02 16:00	
		30m			
		152h30m			

Lista zdarzeń

Po kliknięciu **Drukuj** > **Widoczne pozycje** zostaje wyświetlony podgląd wydruku

Zadania					Drukuj
	Temat	Czas	Od	Do	
	omówienie problemu	30m	2015-07-14 06:00	2015-07-14 06:30	DKAS.011-1/15 Nowe
	poszerzyć ławkę	30m	2015-08-03 08:00	2015-08-03 08:30	DKAS.011-1/15 Nowe
	zoptymalizować wymiary - obliczenia	30m	2015-07-17 06:30	2015-07-17 07:00	DKAS.011-1/15 Nowe
	Poza biurem	4h	2015-08-10 12:00	2015-08-10 16:00	
	Przygotować paczkę do wysyłki	30m	2015-08-11 09:00	2015-08-11 09:30	
	Narada ws. zmian layoutu	1h	2015-08-11 10:15	2015-08-11 11:15	
	Impreza integracyjna	5h	2015-08-14 15:30	2015-08-14 20:30	
	Analiza	119h30m	2015-08-14 09:30	2015-08-19 09:00	
	Zrobić zadanie domowe	20h30m	2015-08-14 12:00	2015-08-15 08:30	
		152h			
Mój nowy klient					
	zadanie, a co	30m	2015-08-02 15:30	2015-08-02 16:00	
		30m			
		152h30m			

Podgląd wydruku listy widocznych zdarzeń

Wybranie opcji **Drukuj > Wszystkie pozycje** sprawi, że tabela w podglądzie wydruku będzie zawierała o 20 wierszy więcej, gdyż zostaną uwzględnione również pozycje z kolejnych - niewidocznych - stron tabeli.

Aby wydrukować listę, klikamy przycisk **Drukuj** w prawym górnym rogu podglądu.