

Title: Ustawienia

Subject: eDokumenty - elektroniczny system obiegu dokumentów, workflow i CRM - MobileApp/Settings

Version: 4

Date: 06/06/25 05:49:55


## Table of Contents

<i>Ustawienia</i>	3
<i>Ustawienia zadań</i>	3
<i>Dziennik systemowy</i>	4
<i>Wylogowanie</i>	4


[Podręcznik użytkownika](#) > [Aplikacja mobilna](#) > Ustawienia


## Ustawienia

Odnośnik do ustawień znajduje się w menu aplikacji.


 **Ustawienia**

System

 **Ustawienia zadań**

 **Dziennik systemowy**  
Zobacz informacje o błędach


Osobiste

 **Wyloguj się**

*Okno ustawień aplikacji mobilnej*


### Ustawienia zadań

W ustawieniach zadań możemy - korzystając z suwaków - ustalić liczbę zadań zaległych i przyszłych, jaka ma być wyświetlana w module [Zadania](#).

 **Ustawienia zadań**


**Pokaż wszystkie zaległe zadania** ☐

Nie pokazuj starszych niż **30** dni

2  30


**Pokaż wszystkie przyszłe zadania** ☐

Nie pokazuj nowszych niż **30** dni

2  30

## Dziennik systemowy

Aplikacja loguje różne zdarzenia systemowe, w tym błędy, które w razie problemów z aplikacją, można zgłaszać dostawcy.



✓ 13:34:37 Prawidłowo pobrano wydarzenie ...

✓ 12:34:44 Prawidłowo pobrano wydarzenie ...

✓ 12:34:44 Prawidłowo pobrano kontakt o id...

✓ 12:34:42 Prawidłowo pobrano wydarzenie ...

✓ 12:34:42 Prawidłowo pobrano kontakt o id...

✓ 12:34:37 Prawidłowo pobrano wydarzenie ...

✓ 12:34:14 Prawidłowo pobrano wydarzenie ...

✓ 12:34:12 Prawidłowo pobrano wydarzenie ...

✓ 12:33:48 Prawidłowo zarejestrowano urzą...

**i 12:33:47 Poprawnie pobrano konfigurację**

## Wylogowanie

Wylogowanie oznacza wylogowanie z aplikacji mobilnej. Po wylogowaniu możemy zalogować się na inne konto, np. kiedy urządzenie mobilne zmienia właściciela.